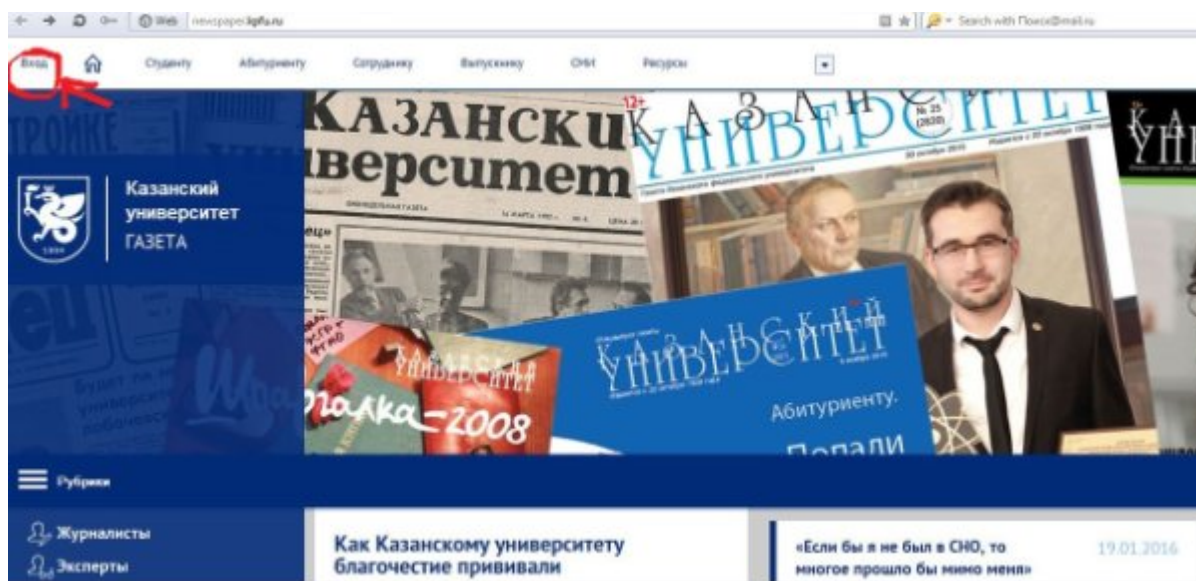


## 1. Как стать блогером «Казанского университета»?

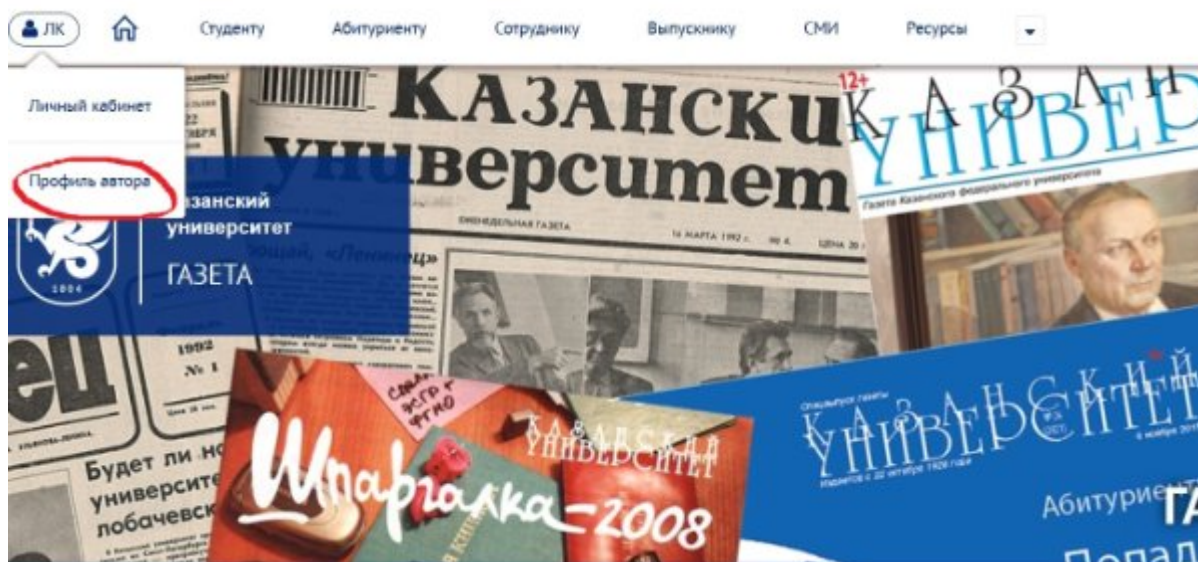
Если у вас есть силы и талант писать, если есть что рассказать о своей работе в КФУ или просто об интересных моментах своей жизни, то вам сюда <http://newspaper.kpfu.ru>

2. Нажать на кнопку «Вход» и войти на сайт КФУ под своим логином и паролем – в соответствующие поля необходимо «вбить» ник и пароль. Внимательно вбивайте пароль (обратите внимание на раскладку и клавишу Caps Lock). Кстати, стать блогером могут только сотрудники и студенты КФУ.



3. В верхнем левом углу стоит значок – ЛК. При нажатии на него выпадает 2 ссылки –

«Личный кабинет» и «Профиль автора». Выберите «Профиль автора».

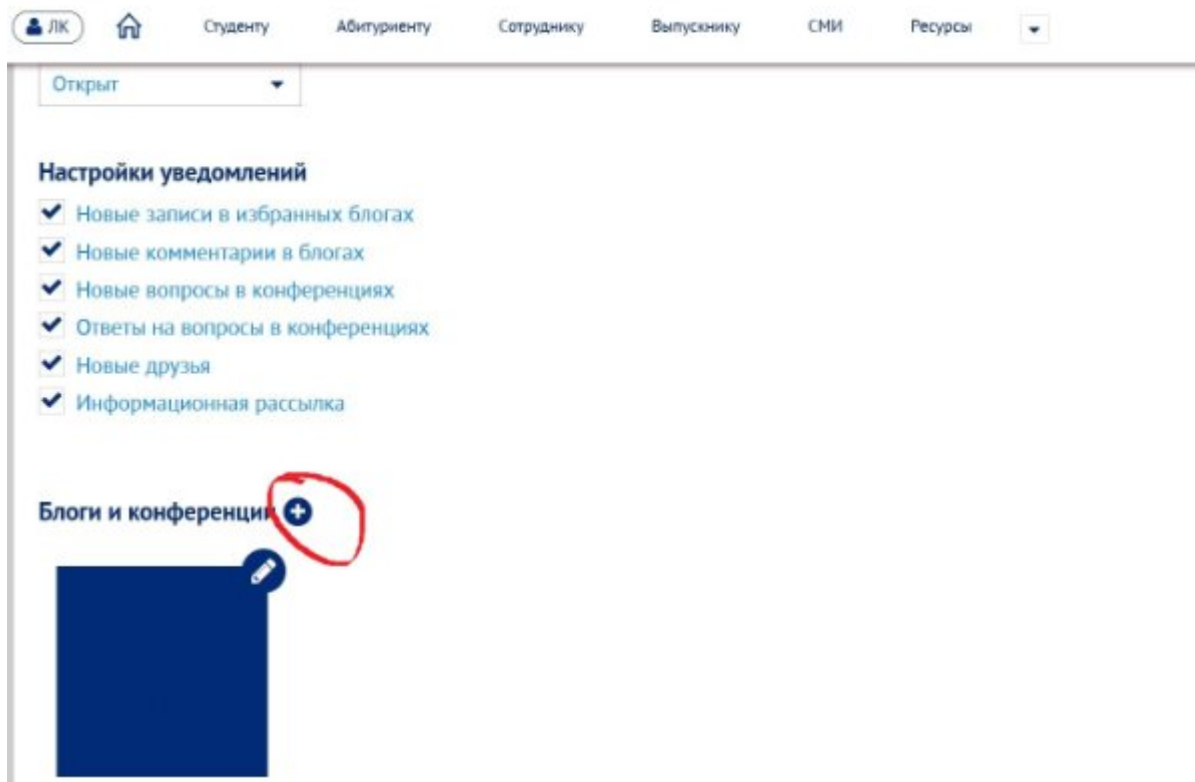


4. В правом углу синей плашки, находящейся под баннером, располагается **кнопка «Настройки профиля»** для создания и редактирования своего блога.

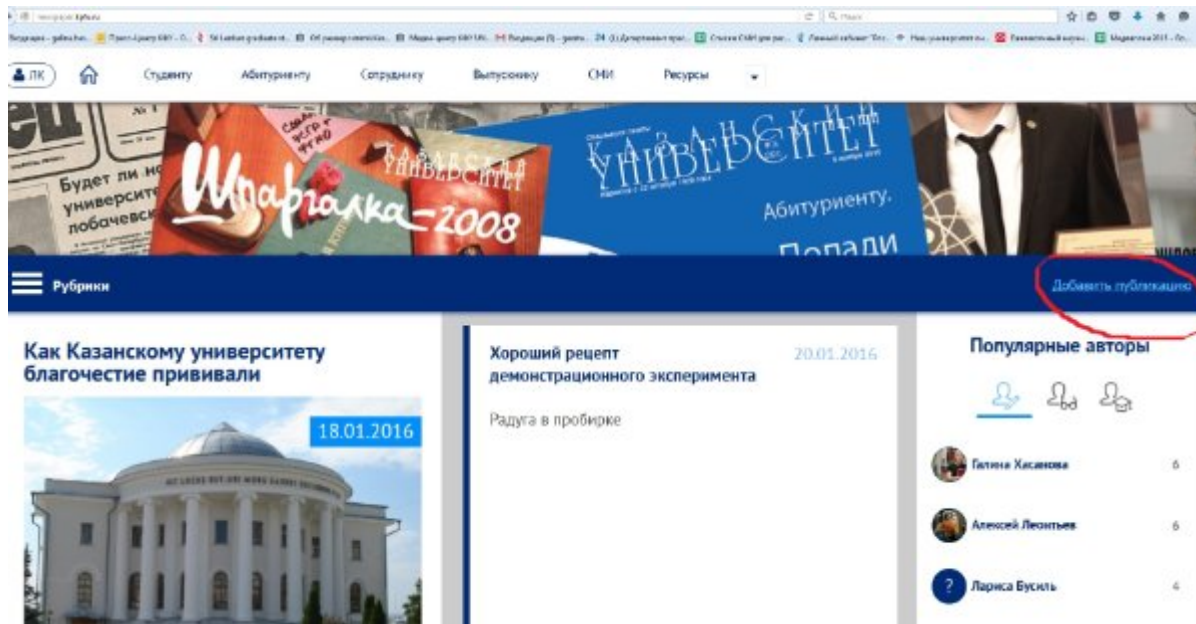


5. Пройдя по указанной выше ссылке, вы заходите на свою страничку, где и можете создавать блоги, количество которых не ограничено.

При создании блога нажмите на «плюсик», укажите название своего блога, определите его тему и дайте краткое описание. Эти факты будут видны читателям вашего блога.



Пробуйте себя в качестве журналиста! И оставайтесь с газетой «Казанский университет».



Кстати, запущен собственный сайт газеты «Darelfonyn» (<http://darelfonyn.kpfu.ru/>), рассказывающий о студенческой

жизни на татарском языке.